

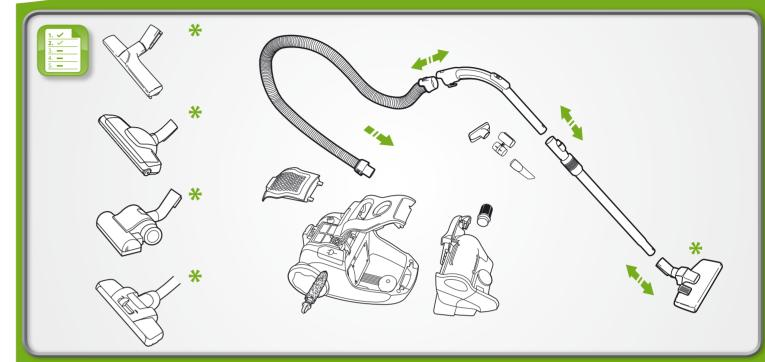


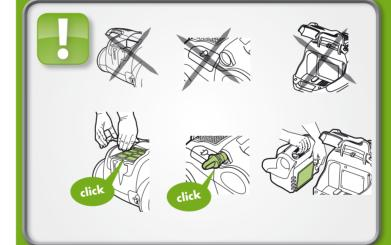
(

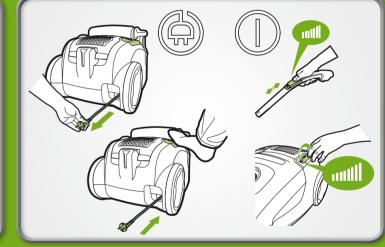
Thinking of you **①** Electrolux

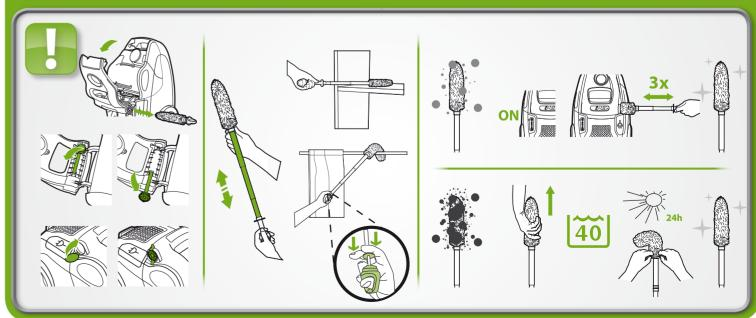
SUPERCYCLORE bagress

dust & gone
THE ALWAYS CLEAN DUSTER













Certain models only.

Thank you for having chosen an Electrolux SuperCyclone vacuum cleaner. These Operating Instructions cover all SuperCyclone models. This means that with your specific model, some accessories/features may not be included. In order to ensure the best results, always use original Electrolux accessories. They have been designed especially for your vacuum cleaner.

Safety requirement and warning

This appliance is not intended for use by persons (including children) with reduced physical, sensory or mental capabilities or lack of experience and knowledge, unless they are given supervision or instructions concerning the use of the appliance by a person responsible for their safety. Children should be supervised to ensure that they do not play with the appli-

ance.

Always disconnect the plug from the mains before cleaning or maintaining the appliance.

Never use the vacuum cleaner without its filters.

It is not recommended to use the feather duster on ESD sensitive equipment. If any uncertainty exists regarding ESD sensitive devices, please check the equipment's user manual for recommended cleaning instructions. Never use the duster on hot surfaces, e.g. lit halogen lamps. Never insert wet duster into the vacuum cleaner, if the duster sock gets wet, let it dry properly before re-insertina it into the cleaner.

Caution

warrantv.

This appliance contains electrical connections:

- · Never vacuum any liquid
- · Do not immerse in any liquid for cleaning
- The hose should be checked regularly and must not be used if damaged. The above can cause serious damage to the motor, which is not covered by the

Never use vacuum cleaner

- Close to flammable gases, etc.
- On sharp objects
- On hot or cold cinders, lit cigarette butts, etc.
- · On fine dust, for instance plaster, concrete, flour.

Power cord precautions

- · Regularly check that the plug and cord are not damaged. Never use the vacuum cleaner if the cord is damaged.
- If the cord is damaged, it must be replaced only by an authorized Electrolux service centre in order to avoid a hazard. Damage to the vacuum cleaner's cord is not covered by the warranty.
- Never pull or lift the vacuum cleaner by the cord.

All servicing and repairs must be performed by an authorized Electrolux service centre. Store the vacuum cleaner in a dry place.

Consumer information and sustainability policy

Electrolux declines all responsibility for all damages arising from any improper use of the appliance or in cases of tampering with the appliance.

For more details of warranty and consumers' contacts see the Warranty Booklet in the packaging

If you have any comments on the cleaner or the Operating Instructions manual please e-mail us at floorcare@electrolux.com



僅限特定型號。

感謝您選用 Electrolux SuperCyclone 吸塵器。

這些「操作說明」涵蓋所有的 SuperCyclone 型號。這表示您所選用的 特定型號的某些配件/功能可能不包含在內。為了確保最佳的使用效果, 請一律使用原廠的 Electrolux 配件。這些配件是專門針對您的吸塵器所 設計的。

安全規定與警告

本電器不適合身體、知覺或心智能力受損的人(包括幼童)使用,而且 不具備本電器使用經驗或知識的人,也必須在有人負責其安全並提供監 督或指示的情況下,方可使用本電器。

請小心看管幼童,以免他們把電器用品當做玩具。

清潔或維護電器之前, 請先拔掉電源插頭。 尚未裝上濾網前請勿使用吸塵器。

伊萊克斯不建議在會對靜電敏感或有感應的機械與設備上使用靜電羽 毛撢。如果機械與設備有任何對於靜電放電現象的不確定性,請參照這 些機械與設備的用戶使用手冊上之清潔指示。請千萬不要在炎熱高溫的 表面上使用靜電羽毛撢,例如正在運作中的鹵素燈。也請千萬不要 靜電羽毛撢在潮溼的狀況下放回吸塵器內。如果靜電羽毛撢套有潮溼的 情形, 請在確認完全乾燥後, 再重新放置入吸塵器機身內。

注意

本電器含有電線接頭:

請勿吸取任何液體

嚴禁浸入任何液體中進行清潔

請定期檢查軟管,切勿使用損壞的軟管。

上述各項行為可能會對馬達造成嚴重的損壞,而這類損壞不在保固範

請勿在以下環境使用吸塵器

靠近可燃氣體的環境

在表面尖銳的物品上

在高溫或低溫的灰燼、點燃的煙蒂等環境中。

在充滿細塵的環境中,例如,石膏、混凝土、粉末等。

電源線安全預防措施

請定期檢查插頭或電源線是否受損。切勿使用電源線受損的吸塵器。 如果電源線損壞,必須交由 Electrolux 授權的服務中心更換,以避免 發生危險。吸塵器電源線的損壞不在保固範圍內。

切勿用電源線拉扯或抬高吸塵器。

所有的服務與維修必須由 Electrolux 授權的服務中心執行。請將吸塵 器放置在乾燥的地方。

消費者資訊與永續政策

Electrolux 拒絕承擔所有因為不當使用或更動裝置而使裝置受損的任何 責任。如需保固與消費者專線的詳細資料,請參閱包裝裡的「保固手冊」 。如對吸塵器或「操作說明」手冊有任何意見,請以電郵寄至

floorcare@electrolux.com

The symbol on the product or on its packaging indicates that this product may not be treated as household waste. Instead it shall be handed over to the applicable collection point for the recycling of electrical and electronic equipment. By ensuring this product is disposed of correctly, you will help prevent potential negative consequences for the environment and human health, which could otherwise be caused by inappropriate waste handling of this product. For more detailed information about recycling of this product, please contact your local city office, your household waste disposal service or the shop where you purchased the product.



產品或包裝上的 標誌,表示本產品不能當做家庭廢棄物處理。一定 要拿到專門回收電器或電子裝置的適當回收點。請確保以正確方式 處置本產品, 並避免不當的處理方式對環境和人類健康可能帶來的 潛在負面影響。如需更多有關回收本產品的資訊, 請聯絡您當地的市 政府、家居垃圾收集服務或當時購買本產品的商店。

(

产品。

安全要求与警告

仅限于特定型号。

应监督儿童,确保他们不会将此设备当作玩具。

切记在清理或维护设备前从插座上拔出插头。

切勿在未安装滤网的情况下使用真空吸尘器。

请朱将其凉干后在重新插如吸尘器。

切勿将设备浸于任何液体中进行清洁

应定期检查软管,如有破损,不得使用。

清除热或冷的灰烬、燃着的烟头等。

清除石膏粉、混凝土粉、面粉等细尘。

的电线。真空吸尘器电线的破损不在保修之列。

切勿通过扯动电缆来拖动或提起真空吸尘器。

切勿在以下场合使用真空吸尘器

上述问题可能会严重损坏马达,这种损坏不在保修之列。

此设备包含电气接线:

可燃气体附近。

电源线注意事项

空吸尘器放置于干燥处。

消费者信息和环保政策

送到: floorcare@electrolux.com

在锐利的物体上。

切勿吸入任何液体

非常感谢您选择 Electrolux SuperCyclone 真空吸尘器。这些操作说明

适用于 SuperCyclone 的所有型号。也就是说,操作说明中有可能没有

包含具体型号的某些配件/功能。为确保获得最佳使用效果,请务必使

用 Electrolux 原装配件。它们是专为您的真空吸尘器精心设计的配套

除非有安全监护人的监督或指导, 否则, 此设备不能供身体、感官或智力

有缺陷的人士(包括儿童)使用,也不能供缺乏经验和知识的人士(包括

请勿在容易产生静电的设备上使用静电掸。如不确认设备是否容易产生

静电,请查看该设备的使用说明。请不要在高温表面(如:卤素照明灯)

请定期检查插头和电线是否破损。如果电线已破损,则切勿使用真空

为避免发生危险,只能由获得授权的 Electrolux 服务中心更换破损

所有维护和维修必须由获得授权的 Electrolux 服务中心提供。请将真

若因使用不当或擅自改装而导致设备受损,则 Electrolux 概不负责。要

了解保修的详情和消费者联系信息,请参阅包装中的"保修手册"。如果

您对本吸尘器或操作说明手册有任何意见或建议,请通过电子邮件发

产品或其包装上的符号 指明该产品不能当作生活垃圾进行处理。正

确的处理方法是将其移交给适当的电气电子设备回收站。确保对该

产品进行正确的废弃处理,有助于防止因处理不当而对环境和人类

市政府、生活垃圾废弃处理服务站或您购买该产品的店铺。

健康造成潜在的负面影响。有关回收该产品的详细信息,请联系当地

使用静电掸。请不要将潮湿的静电掸放入吸尘器。如静电掸掸面潮湿,

일부 모델에만 해당

일렉트로룩스 제트맥스 진공 청소기를 구입해 주셔서 감사합니다. 이 사용 설명서에는 제트맥스 모델 전체에 적용되는 사항이 수록되어 있습니다. 따라서 특정 모델에는 부속품 또는 기능 일부가 제공되지 않을 수 있습니다. 제품을 치상이 상태로 사용하려면 항상 익렌트로로시의 정품 부속품을 사용하십시오. 정품 부속품은 사용하시는 진공 청소기에 맞게 특별 제작되었습니다

안전 요구 사항 및 경고

안전을 위해 제품 사용에 관한 유의 사항을 잘 숙지하고 있어야 하며, 어린이를 포함하여 신체 또는 정신 장애가 있거나 감각 기능에 문제가 있는 경우 또는 사용 경험이 전혀 없는 경우에는 제품 사용에 유의하시기 바라니다

어린이가 제품을 가지고 놀지 않도록 주의하십시오.

제품을 청소하거나 유지보수하기 전에 항상 콘센트에서 플러그를 분리하십시오

필터 없이 진공 청소기를 사용하지 마십시오.

본 청소기와 함께 제공되는 '페더더스터 (진공청소기에 탈.부착하여 사용하는 먼지털이 형태의 기구. 이하 페더더스터라 함)'는 정전기가 발생하기 쉬운 제품이나 가구에는 사용하지 마십시오. 만약 대상 제품이나 가구의 정전기 발생 여부를 확인하실 수 없다면, 해당 제품이나 가구의 사용설명서 중 제품 세척 및 관리 지침을 확인하십시오.. '페더더스터' 는 할로겐램프와 같이 표면이 온도가 높은 제품에는 사용하실 수 없습니다. '페더더스터' 는 젖은 상태로 진공청소기내에 투입하거나 장착하지 마십시오. '페더더스터' 가 젖어 있을 경우, 다시 장착하기 전 '페더더스터'를 실온의 공기에서 충분히 말리십시오.

이 제품에는 전기 연결선이 포함되어 있습니다.

진공 청소기로 액체를 흡입하지 마십시오.

제품 세척 시 물에 담그지 마십시오.

정기적으로 호스를 점검하고 호스가 손상된 경우 사 용을 중단해야

위와 같은 행동은 모터에 심각한 손상을 일으킬 수 있으며 이 경우 보증이 적용되지 않습니다.

다음과 같은 경우 진공 청소기를 사용하지 마십시오.

가스 등의 가연성 물질이 가까이 있는 경우 날카로운 물체

뜨겁거나 차가운 석탄재, 불이 붙어 있는 담배 꽁초 등 석회, 콘크리트, 밀가루 등의 미세 먼지

전원 코드 주의 사항

플러그와 코드가 손상되지 않았는지 정기적으로 확인하십시오. 코드가 손상된 상태에서는 진공 청소 기를 사용하지 마십시오.

코드가 손상된 경우 위험하므로 Electrolux 공인 서비스 센터에 코드 교체를 요청하십시오. 진공 청 소기 코드의 손상에는 보증이 적용되지 않습니다.

코드만 잡고 진공 청소기를 당기거나 들어올리지 마 십시오.

모든 서비스와 수리는 반드시 Electrolux 공인 서비스 센터에서 받아야 합니다. 진공 청소기는 건조한 장소에 보관하십시오.

소비자 정보 및 지속가능 정책

Electrolux는 제품의 부적절한 사용 또는 제품 개조로 인해 발생하는 모든 손해에 대해 일절 책임을 지지 않습니다. 보증 및 소비자 문의에 대한 자세한 내용은 패키지와 함께 제공된 보증 책자를 참조하십시오. 청소기 또는 사용 설명서에 대해 의견이 있으면 floorcare@electrolux.com으로 이메일을 보내 주십시오.



제품과 포장에 인쇄되어 있는 표시는 이 제품이 가정용 쓰레기로 분류될 수 없다는 것을 나타냅니다. 이 제품은 전기 및 전자 제품 재활용을 위한 적절한 수집 장소에서 처리되어야 합니다. 이 제품을 올바르게 폐기하면 부적절한 폐기로 인해 발생할 수 있는 환경 및 인체 건강에 대한 중대한 유해 영향을 막을 수 있습니다. 이 제품의 재활용에 대한 자세한 내용은 해당 지역의 가정용 쓰레기 처리 기관이나 제품 구매처에 문의하십시오.